

メールの転送設定をすると 休講情報などがケータイに届く!!

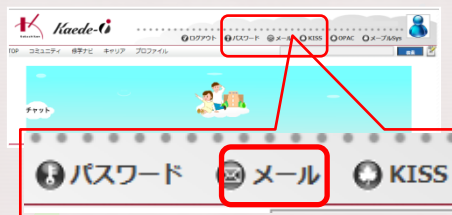
ステップ1



Kaede-i にログイン

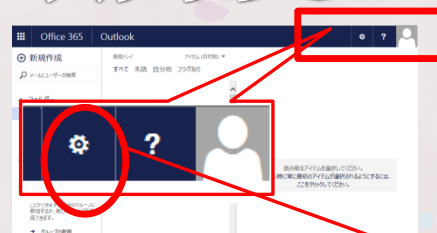
<https://kaedei.kokushikan.ac.jp/>

ステップ2

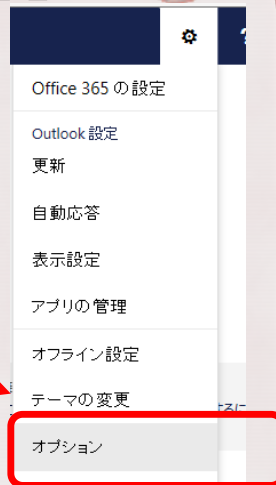


「メール」を押す

ステップ3



オプションを「押す」



ステップ4



転送をクリック

「電子メールの転送先：」にアドレスを入れ、
「保存」を押す



ID・パスワードが不明でログインできない方は
情報システム課事務室までお越しください